

Paso a Paso

Ingreso a las sesiones de Capacitación de Office 365 y Microsoft Teams

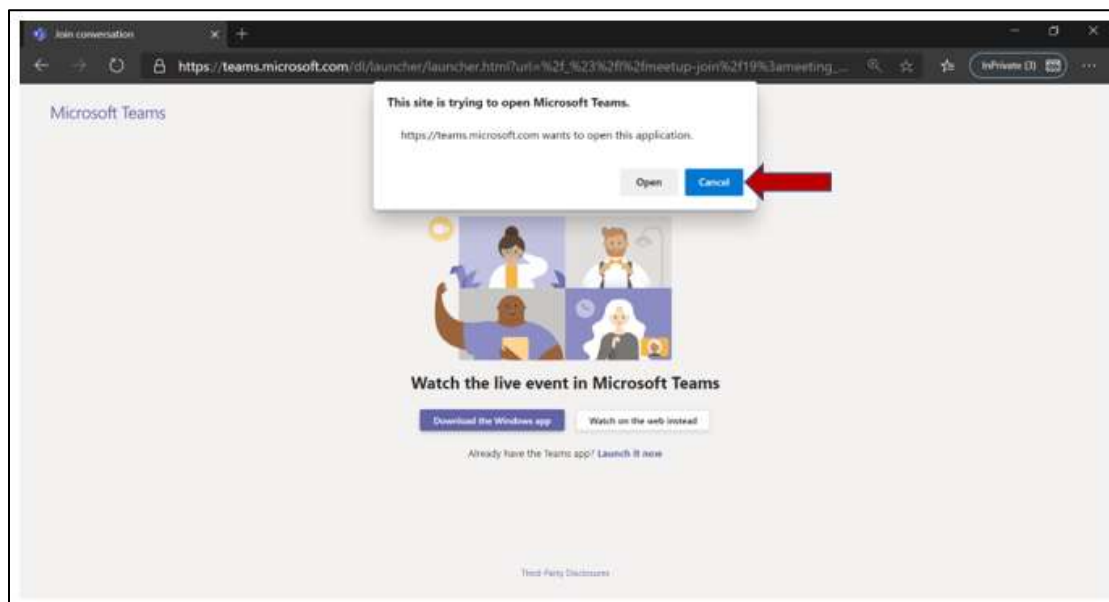
Participantes con y sin cuenta institucional de Office 365:

Paso 1.- Selecciona el enlace que corresponde al día y horario que tomarás la sesión o cópialo y pégalo en cualquier de los siguientes navegadores:

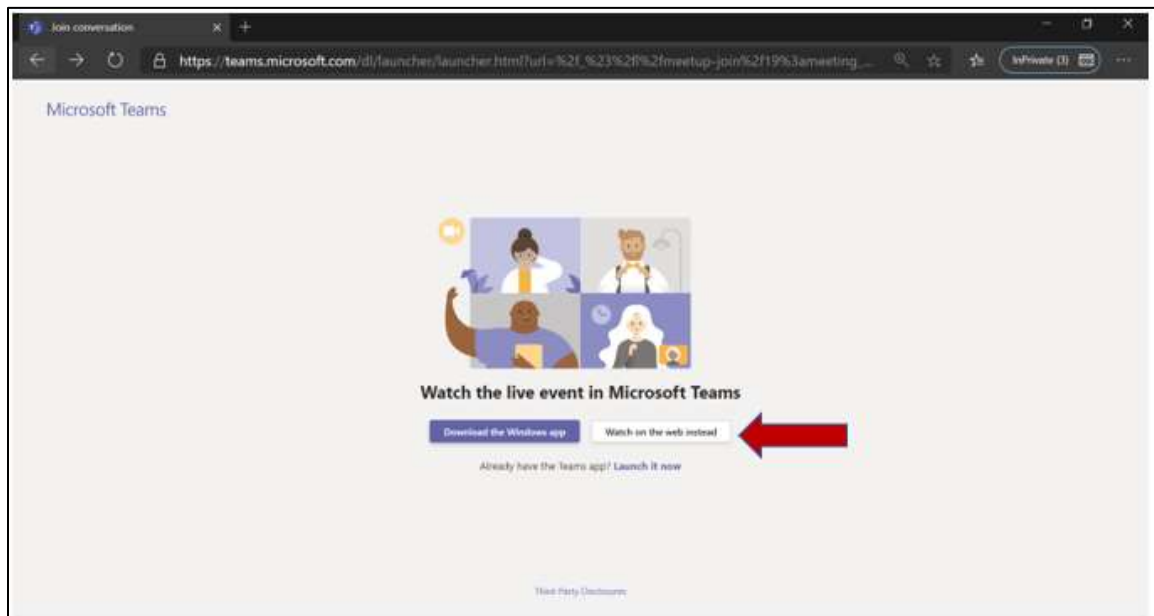


Sesión	Tema	Link de conexión
Lunes 19 de octubre 10:00 am – 11:00 am	Office 365: Cuenta institucional, videoconferencia y reglas de seguridad en redes	https://aka.ms/Sesión/EstS1/1000
Lunes 19 de octubre 16:00 pm – 17:00 pm	Office 365: Cuenta institucional, videoconferencia y reglas de seguridad en redes	https://aka.ms/Sesión/EstS1/1600

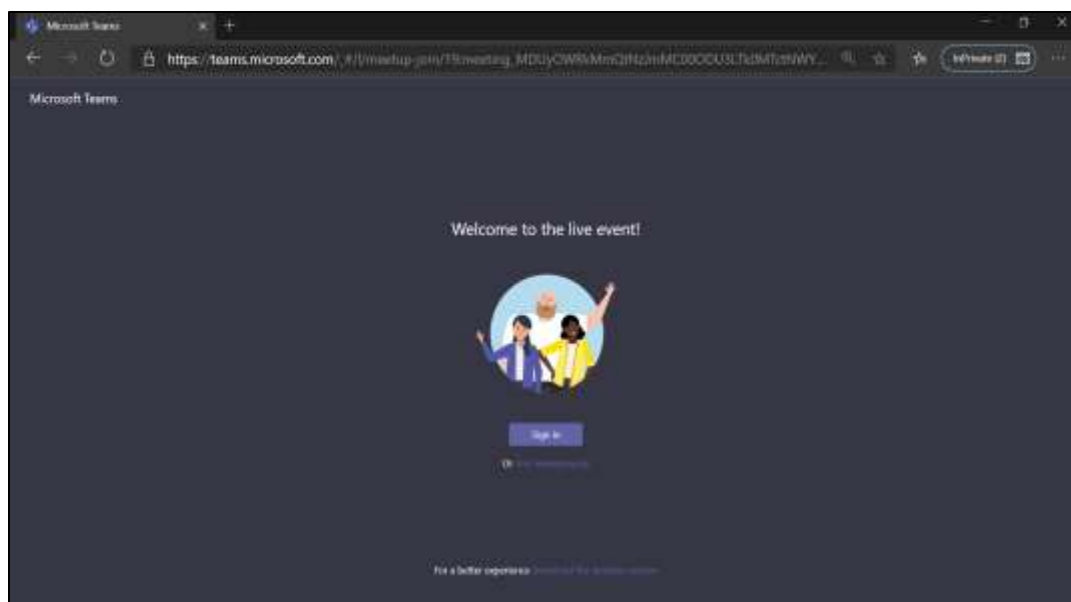
Paso 2.- Se abrirá la siguiente ventana en su navegador, selecciona cancelar en el botón de color azul.



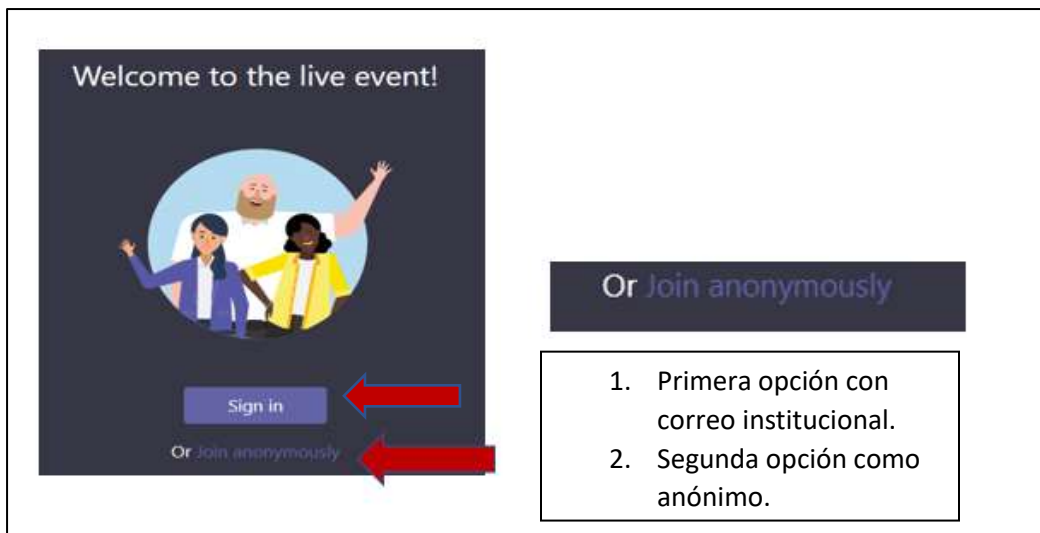
Paso 3.- Selecciona entrar por aplicación web eligiendo la opción de la derecha de color blanco.



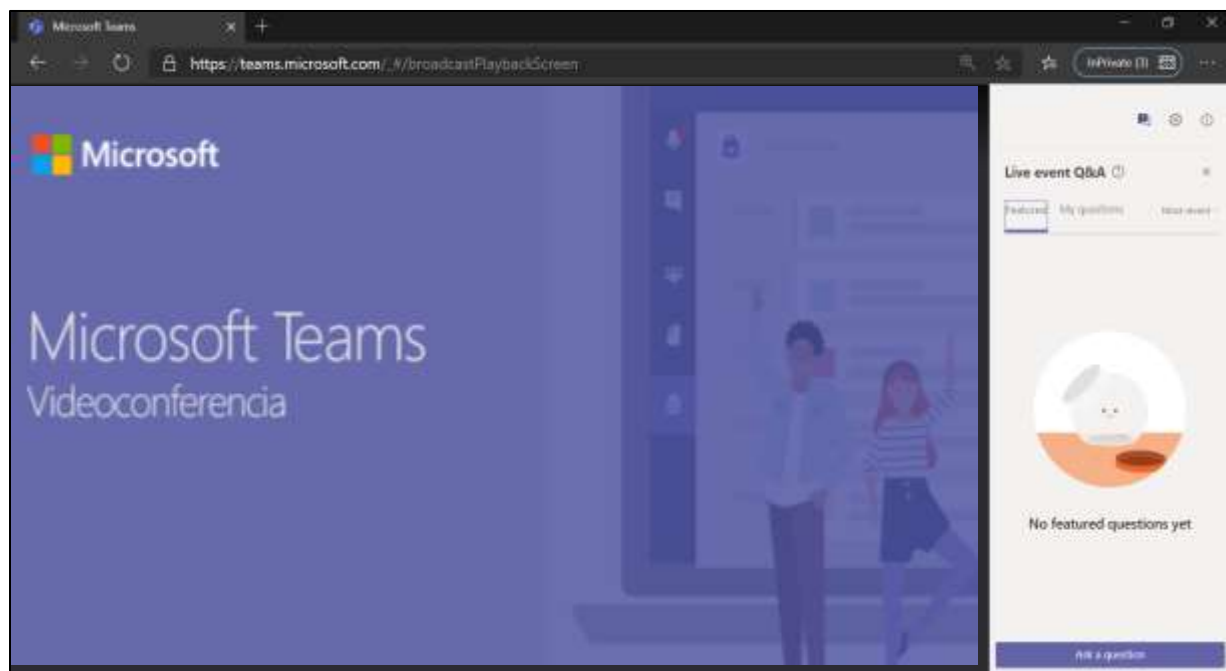
Paso 4.- Le abrirá la siguiente ventana.



Paso 5.- Ingresa con tu cuenta institucional en la primera opción, en caso de no contar con tu cuenta institucional o no poder acceder ingresa en la opción de anónimo.



Paso 6.- Ingresa a la sesión e interactúa en el apartado de preguntas y respuestas. En breve se iniciará la sesión en el horario seleccionado.



Preguntas y Respuestas

A continuación, se les mostrará el paso a paso para ingresar las sesiones de capacitación de Microsoft Teams desde un dispositivo móvil.

Participantes con y sin cuenta institucional de Office 365 (Ingreso anónimo):

Paso 1.- Selecciona el enlace que corresponde al día y horario que tomarás la sesión desde tu celular.

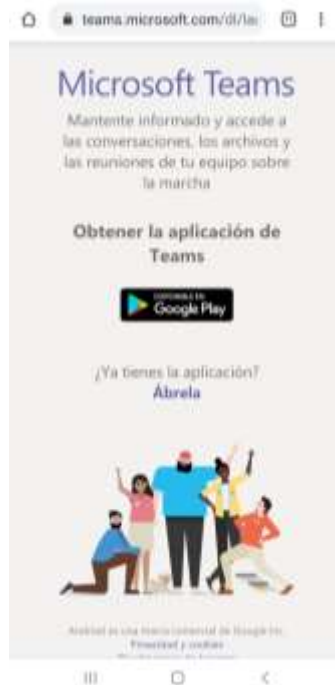
Sesión	Tema	Link de conexión
Lunes 19 de octubre 10:00 am – 11:00 am	Office 365: Cuenta institucional, videoconferencia y reglas de seguridad en redes	https://aka.ms/Sesión/EstS1/1000
Lunes 19 de octubre 16:00 pm – 17:00 pm	Office 365: Cuenta institucional, videoconferencia y reglas de seguridad en redes	https://aka.ms/Sesión/EstS1/1600



Paso 2: Será necesario que tengas la aplicación de Microsoft Teams, si ya la tienes selecciona **Teams** y después **Solo una vez**. Si no la tienes selecciona **Chrome** u otro navegador y después **Solo una vez**.



Paso 3: Seleccione **obtener la aplicación** o si ya la tienes selecciona **Ábrela**



Paso 4: A continuación, si no tienes una cuenta selecciona **Unirse a la reunión** si ya tienes una cuenta institucional selecciona **Iniciar sesión y unirse** con su cuenta institucional.



Paso 5. Escribe tu nombre para ingresar a la sesión en caso de ser invitado. Selecciona **Unirse a la Reunión**



Paso 6: Ingresa a la sesión en vivo. En la parte superior derecha podrá recibir información de los presentadores y realizar preguntas. Cuando concluya el evento simplemente seleccione abandonar.

